

Moodle anpassen

- eine Einführung, was ich als Admin in Moodle einstellen kann

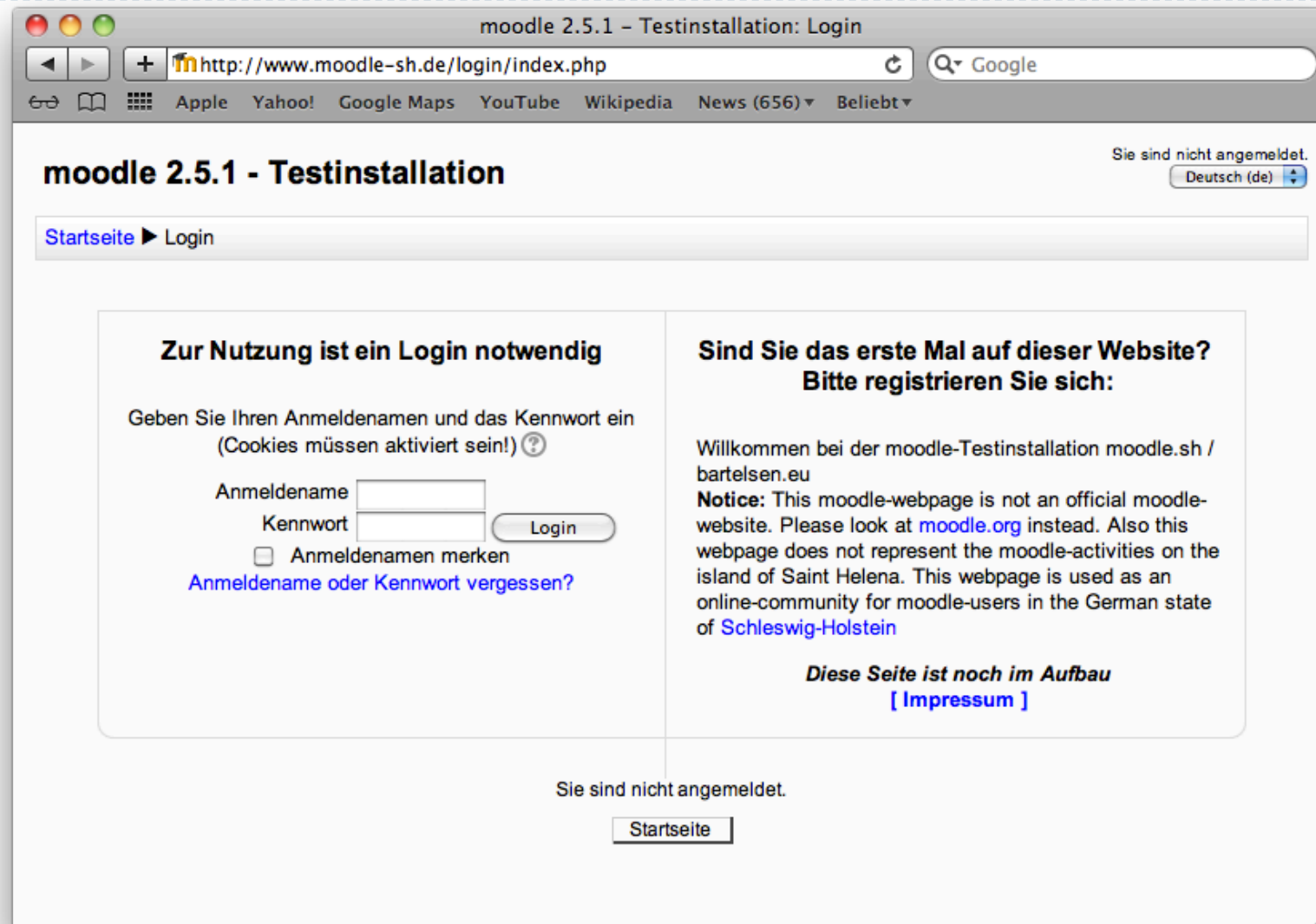
07.09.2013

SwissMoodleMoot 2013, Luzern

Referent: Jan Bartelsen

Kontakt: jb@moodle.sh

Startseite (vor dem Login)



The screenshot shows a web browser window titled "moodle 2.5.1 - Testinstallation: Login". The address bar shows the URL "http://www.moodle-sh.de/login/index.php". The browser's search bar contains "Google". Below the browser window, the Moodle login page is displayed. The page title is "moodle 2.5.1 - Testinstallation". In the top right corner, it says "Sie sind nicht angemeldet." and "Deutsch (de)". Below the title, there is a navigation bar with "Startseite" and "Login". The main content area is divided into two columns. The left column is titled "Zur Nutzung ist ein Login notwendig" and contains a login form with fields for "Anmeldename" and "Kennwort", a "Login" button, a checkbox for "Anmeldenamen merken", and a link "Anmeldename oder Kennwort vergessen?". The right column is titled "Sind Sie das erste Mal auf dieser Website? Bitte registrieren Sie sich:" and contains a welcome message, a notice about the website's purpose, and a link to the "Impressum". At the bottom of the page, it says "Sie sind nicht angemeldet." and "Startseite".

moodle 2.5.1 - Testinstallation: Login

http://www.moodle-sh.de/login/index.php

Google

Apple Yahoo! Google Maps YouTube Wikipedia News (656) Beliebt

moodle 2.5.1 - Testinstallation

Sie sind nicht angemeldet. Deutsch (de)

[Startseite](#) ► Login

Zur Nutzung ist ein Login notwendig

Geben Sie Ihren Anmeldenamen und das Kennwort ein
(Cookies müssen aktiviert sein!)

Anmeldename

Kennwort Login

☐ Anmeldenamen merken

[Anmeldename oder Kennwort vergessen?](#)

**Sind Sie das erste Mal auf dieser Website?
Bitte registrieren Sie sich:**

Willkommen bei der moodle-Testinstallation moodle.sh / bartelsen.eu

Notice: This moodle-webpage is not an official moodle-website. Please look at [moodle.org](#) instead. Also this webpage does not represent the moodle-activities on the island of Saint Helena. This webpage is used as an online-community for moodle-users in the German state of [Schleswig-Holstein](#)

Diese Seite ist noch im Aufbau
[\[Impressum \]](#)

Sie sind nicht angemeldet.

[Startseite](#)

Startseiteneinstellungen

▼ Website-Administration

⚙ Mitteilungen

⚙ Registrierung

⚙ Zusatzoptionen

▶ Nutzer/innen

▶ Kurse

▶ Bewertungen

▶ Lokales

▶ Sprache

▶ Plugins

▼ Sicherheit

⚙ IP-Adressen

⚙ Website-Rechte

Anmeldung notwendig ☒ Standard: Nein
forcelogin

Normalerweise können die Startseite und die Kursübersicht (nicht jedoch die Kurse) eingesehen werden, ohne dass man sich einloggt. Aktivieren Sie diese Option, wenn ein Login zwingend sein soll, um IRGENDETWAS auf dieser Website ansehen oder ausführen zu können.

Startseiteneinstellungen (2)

Website-Administration

- ⚙️ Mitteilungen
- ⚙️ Registrierung
- ⚙️ Zusatzoptionen
 - ▶ Nutzer/innen
 - ▶ Kurse
 - ▶ Bewertungen
 - ▶ Lokales
 - ▶ Sprache
- ▼ Plugins
 - ⚙️ Übersicht
 - ⚙️ Add-ons installieren
 - ▶ Aktivitäten
 - ▶ Aufgabentypen
 - ▶ Kursformate
 - ▶ Blöcke
 - ▶ Mitteilungsversand
 - ▼ Authentifizierung
 - ⚙️ Übersicht
 - ⚙️ CAS-Server

Taste für Gast-Login
guestloginbutton

Verbergen ▾

Standard: Anzeigen

Sie können auf der Anmeldeseite c

Anweisungen
auth_instructions

Schriftart ▾ Schriftgröße ▾ Absatz ▾

B *I* U ABC x₂ x³

Willkommen bei der moodle-Testinstallation moodle.sh / bartelsen.eu
Notice: This moodle-webpage is not an official moodle-website. Please look at [moodle.org](#) instead. Also this webpage does not represent the moodle-activities on the island of Saint Helena. This webpage is used as an online-community for moodle-users in the German state of [Schleswig-Holstein](#)

Diese Seite ist noch im Aufbau
[\[Impressum \]](#)

Format: p
Standard: Leer

Sprachpakete

The screenshot shows the Moodle 2.5.1 administration interface for language packages. The browser address bar displays `http://www.moodle-sh.de/admin/tool/langimport/index.php`. The page title is "moodle 2.5.1 - Testinstallation: Administration: Sprache: Sprachpakete". The user is logged in as "Jan Bartelsen (Admin)".

The breadcrumb trail is: Startseite ► Website-Administration ► Sprache ► Sprachpakete. A button "Blockbearbeitung einschalten" is visible.

Navigation:

- Startseite
 - Meine Startseite
 - Website
 - Mein Profil
 - Meine Kurse

Lesezeichen:

- Seite als Lesezeichen speichern

Einstellungen:

- Mein Profil
- Website-Administration
 - Mitteilungen
 - Registrierung
 - Zusatzoptionen
 - Nutzer/innen
 - Kurse

Sprachpakete verwalten

The interface is divided into two main sections:

- Installierte Sprachpakete:** A list box containing "Deutsch (de)" and "English (en)". Below it are buttons "Sprachpaket deinstallieren" and "Sprachpakete aktualisieren".
- Verfügbare Sprachpakete:** A scrollable list box containing various language packages, including Bosanski (bs), Català (ca), Català (Valencià) (ca_valencia), ڪۆڙاڻي (ckb), Čeština (cs), Cymraeg (cy), Dansk (da), Deutsch (de), Deutsch community (de_comm), Deutsch - Du (de_du), Deutsch - Kids (de_kids), 𐤀𐤃𐤁𐤏𐤁𐤄 (dv), ཇོ་མོ་གླང་མ་ (dz), Ελληνικά (el), and English - Pirate (en_ar). Below it is a button "Sprachpaket installieren".

Sprachanpassungen

▼ **Filtertexte**

Komponenten **core**

- moodle.php
- access.php
- admin.php
- auth.php
- backup.php
- badges.php

Anpassungen ☐

Hilfstexte ☐

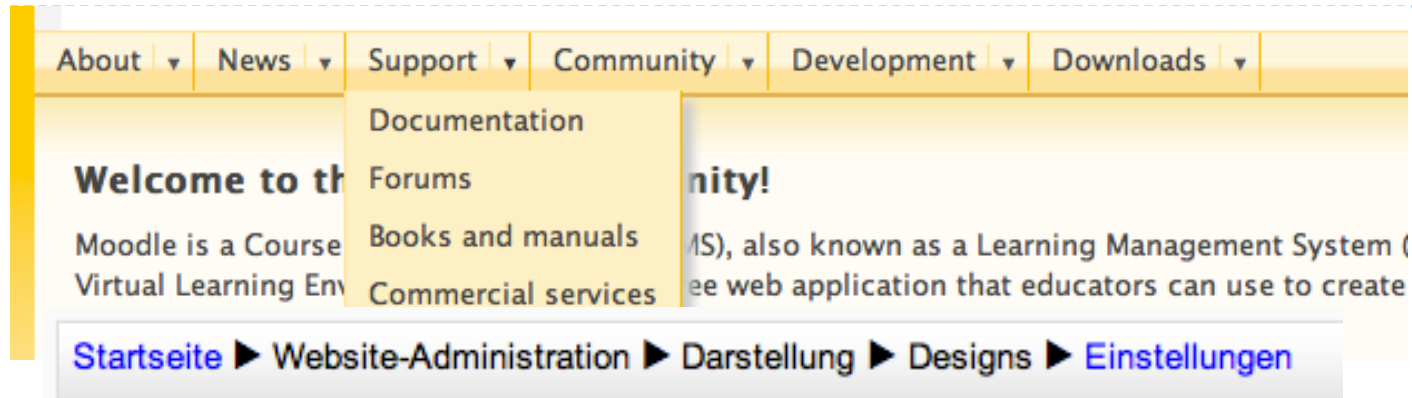
Veränderungen ☐

Textteil

Text-ID

Text	Standardtext	Lokale Sprachanpassung
firsttime	Sind Sie das erste Mal auf dieser Website? Bitte registrieren Sie sich: Is this your first time here?	Willkommen bei der moodle-Testinstallation moodle-sh.de

eigenes Menü



Eigenes Menü
custommenuitems

Oberster Menüeintrag|http://mein.menue.de|hier klicken|de

-1. Untermenü|http://mein.undermenue1.de||de,de_du

-My first submenu|http://submenu1.uk||en

-2. Untermenü|http://mein.undermenue2.de||de,de_du

-My sec. submenu|http://submenu2.uk||en

-Unteruntermenu|http://www.dritte_ebene.de|beliebig

viele Untermenüs sind möglich|de

-2. Unteruntermenu| http://www.dritte_ebene.de|many submenus are possible|en

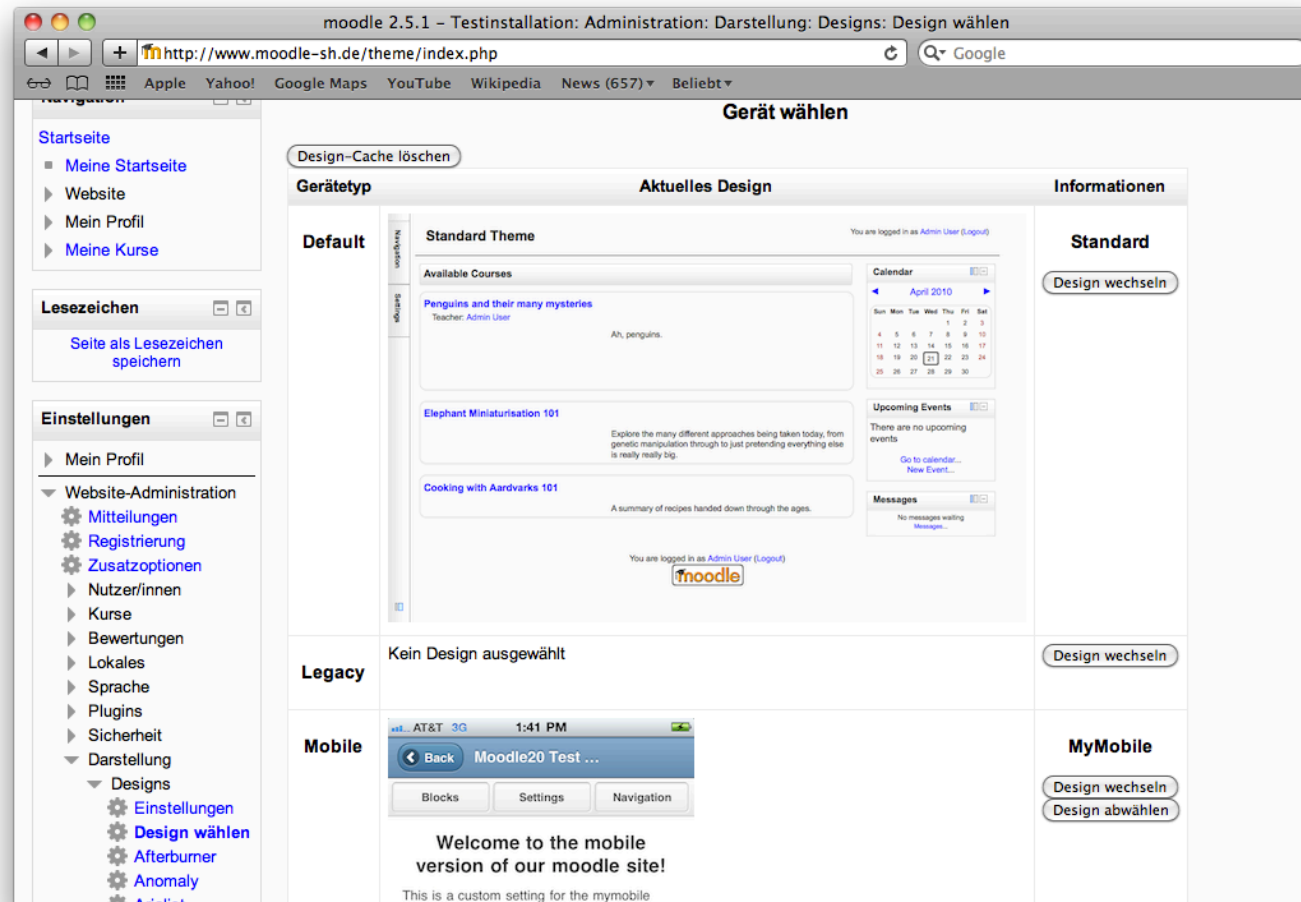
Standard: Leer

Sie können ein eigenes Menü einrichten. Jede Zeile besteht aus

- dem Menütext,
- einer URL,
- einem Tooltip (optional) und
- der Zuweisung zu einer Sprache (optional).

Die Trennung erfolgt jeweils durch einen senkrechten Strich (|). Ein Untermenü wird über einen Bindestrich (-) eingeleitet. Für die Sprachzuordnung geben Sie nach dem dritten senkrechten Strich das Sprachkürzel des gewünschten Sprachpaketes an (oder eine kommagetrennte Liste der Sprachcodes). Der zugeordnete Menüeintrag wird nur in der Sprache angezeigt, wenn der Nutzer genau diese ausgewählt hat.

Design ändern



Zu möglichen Anpassungen siehe <http://docs.moodle.org/de/Datei:design.jpg>

Design ändern

	Aftreburner	Analist	Brick	Formal white	Fusion	Magazine	Nimble	Nonzero	Overlay	Sky High	Splash
Logo	+	+	+	+		+				+	+
Fußzeile	+				+		+		+	+	+
Eigenes CSS	+	+		+	+		+	+	+	+	+
Untertitel		+			+						+
Spaltenbreite (Blöcke)		+		+				+		+	
Linkfarbe		+	+		+	+	+		+		
Link (on hover)			+			+			+		
Kopfbereichsfarbe			+			+	+				
Kopflinkfarbe			+								
Überschriftenfarbe			+								
Referenz für Textgröße				+							
Erscheinung wie 1.9				+							
Kopfbereich (Inhalt)				+							
Logo auf Startseite (größer)				+							
Hintergrundfarbe (Kopfbereich)				+							
Hinweis auf moodle.org				+							
Hintergrundfarbe (Blockinhalte)				+							
Hintergrundfarbe (linke Spalte)				+							
Hintergrundfarbe (rechte Spalte)				+							
Fußnote				+							
Hintergrundbild						+					
Akzentfarbe im Kopfbereich						+					
Blockfarbe						+					
Forumshintergrundfarbe						+					
Menüfarbe (on hover)							+				

Quelle: http://docs.moodle.org/25/de/images_de/b/b4/design.jpg

Rollenzuweisungen

moodle 2.5.1 - Testinstallation: Administration: Nutzer/innen: Rechte ändern: Rollen verwalten

http://www.moodle-sh.de/admin/roles/allow.php?mode=assign

Sie sind angemeldet als Jan Bartelsen (Admin) (Logout)

moodle 2.5.1 - Testinstallation

Startseite ► Website-Administration ► Nutzer/innen ► Rechte ändern ► Rollen verwalten

Blockbearbeitung einschalten

Navigation

- Startseite
 - Meine Startseite
 - Website
 - Mein Profil
 - Meine Kurse

Lesezeichen

Seite als Lesezeichen speichern

Einstellungen

- Mein Profil
- Website-Administration
 - Mitteilungen
 - Registrierung
 - Zusatzoptionen
 - Nutzer/innen
 - Nutzerkonten
 - Rechte ändern
 - Nutzereigenschaften
 - Administrator/innen
 - Rollen verwalten**
 - Globale Rollen

Rollen verwalten Rollenzuweisung erlauben Rollenänderung erlauben Rollenwechsel erlauben

Die linksseitig genannten Rolleninhaber dürfen alle rechts in den Spalten markierten Rollen an andere Nutzer/innen zuweisen

	Manager/in	Kursersteller/in	Trainer/in	Trainer/in ohne Bearbeitungsrecht	Teilnehmer/in	Gast	Authentifizierte/r Nutzer/in	Authentifizierte/r Nutzer/in der Startseite
Manager/in	<input checked="" type="checkbox"/>	<input checked="" type="checkbox"/>	<input checked="" type="checkbox"/>	<input checked="" type="checkbox"/>	<input checked="" type="checkbox"/>	<input type="checkbox"/>	<input type="checkbox"/>	<input type="checkbox"/>
Kursersteller/in	<input type="checkbox"/>	<input type="checkbox"/>	<input type="checkbox"/>	<input type="checkbox"/>	<input type="checkbox"/>	<input type="checkbox"/>	<input type="checkbox"/>	<input type="checkbox"/>
Trainer/in	<input type="checkbox"/>	<input type="checkbox"/>	<input type="checkbox"/>	<input checked="" type="checkbox"/>	<input checked="" type="checkbox"/>	<input type="checkbox"/>	<input type="checkbox"/>	<input type="checkbox"/>
Trainer/in ohne Bearbeitungsrecht	<input type="checkbox"/>	<input type="checkbox"/>	<input type="checkbox"/>	<input type="checkbox"/>	<input type="checkbox"/>	<input type="checkbox"/>	<input type="checkbox"/>	<input type="checkbox"/>
Teilnehmer/in	<input type="checkbox"/>	<input type="checkbox"/>	<input type="checkbox"/>	<input type="checkbox"/>	<input type="checkbox"/>	<input type="checkbox"/>	<input type="checkbox"/>	<input type="checkbox"/>
Gast	<input type="checkbox"/>	<input type="checkbox"/>	<input type="checkbox"/>	<input type="checkbox"/>	<input type="checkbox"/>	<input type="checkbox"/>	<input type="checkbox"/>	<input type="checkbox"/>
Authentifizierte/r Nutzer/in	<input type="checkbox"/>	<input type="checkbox"/>	<input type="checkbox"/>	<input type="checkbox"/>	<input type="checkbox"/>	<input type="checkbox"/>	<input type="checkbox"/>	<input type="checkbox"/>
Authentifizierte/r Nutzer/in der Startseite	<input type="checkbox"/>	<input type="checkbox"/>	<input type="checkbox"/>	<input type="checkbox"/>	<input type="checkbox"/>	<input type="checkbox"/>	<input type="checkbox"/>	<input type="checkbox"/>

Änderungen speichern

Ihre Fragen...



Kontakt: jb@moodle.sh